

# CANVA – Graphisme & Design



Ce document te présente l'application en ligne CANVA qui permet de créer des infographies. Elle te sera utile dans le domaine du design afin de créer des planches tendances qui décrivent l'univers associé à un produit.

## Te connecter à ton compte CANVA

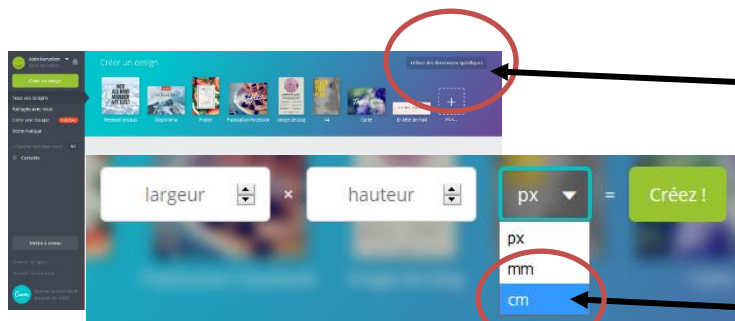
1

Saisir ton adresse de messagerie @laposte.net, puis ton mot de passe.

2

Terminer en cliquant sur **Se connecter**.

## Dimensionner ton espace de travail



3

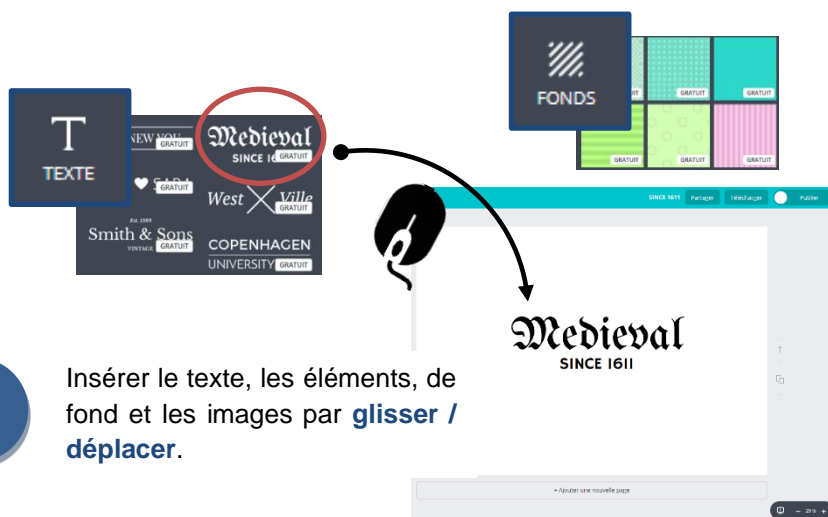
Cliquer sur **Utiliser des dimensions spécifiques** en haut à droite.

Utiliser des dimensions spécifiques

4

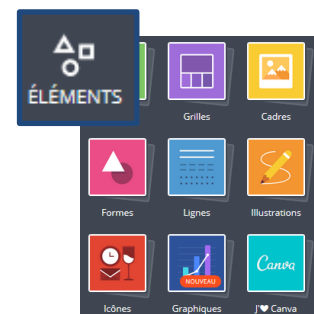
Sélectionner **cm** comme unité. Saisir ensuite les dimensions de la feuille en cm, puis terminer par **Créez !**

## Construire les contenus



5

Insérer le texte, les éléments, de fond et les images par **glisser / déplacer**.



## Sauvegarder et partager

Fichier

→ Enregistrement en ligne

Partager

→ Envoi par mail ; réseau social ; travail collaboratif

Télécharger

→ jpg ;png ;pdf