

# Simulation du routage - WAN



Ce document a pour objectif de t'aider à paramétrer le logiciel Packet Tracer afin de simuler la circulation de l'information sur Internet lors de la consultation d'un site web à partir de l'adresse appelée URL que saisit habituellement l'internaute dans son navigateur.

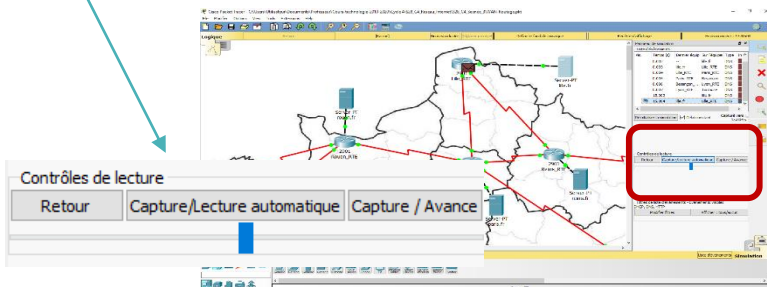
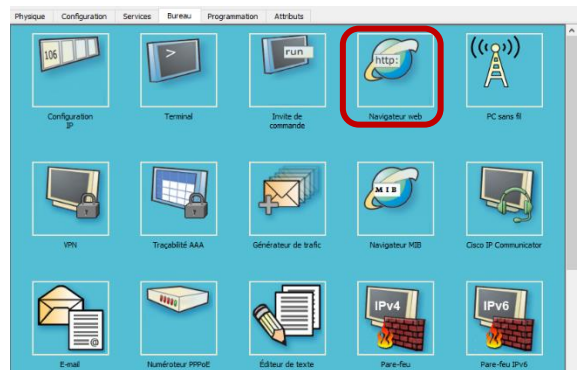
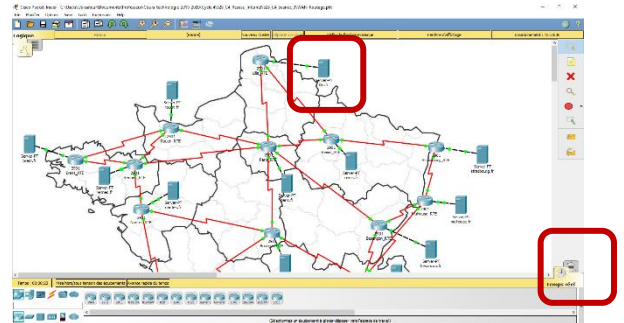
## Visualisation de la circulation des informations par simulation

1 Cliquer sur le bouton du **Mode simulation**.

2 Sélectionner le serveur de **Lille**.

3 Sur le **Navigateur web** dans l'onglet **Bureau**, saisir l'URL du serveur de Brest, puis terminer en cliquant sur **Aller**.

4 Cliquer sur **Capture/Lecture automatique** pour suivre le cheminement de l'information.



## Mise en maintenance d'un routeur par simulation

1 Sélectionner le routeur de **Paris**.

2 Dans l'onglet **Physique**, éteindre le routeur en mettant le bouton de mise sous tension sur **0**.

3 Une fois la maintenance terminée, allumer le routeur en mettant le bouton de mise sous tension sur **1** (lumière verte).

